

BR-6428nS V5

12-2018 / v1.0

Edimax Technology Co., Ltd.

No. 278, Xinhua 1st Rd., Neihu Dist., Taipei City, Taiwan

Email: support@edimax.com.tw

Edimax Technology Europe B.V.

Fijenhof 2, 5652 AE Eindhoven, The Netherlands

Email: support@edimax.nl

Edimax Computer Company

530 Technology Drive Suite 100, Irvine, CA 92618, USA

Email: support@edimax.us

РУ

ледните об и ука ания а бе опасност са предоставени, а да ви помогнат да осигурите ли ната си бе опасност и да предпа ите продукта си от потенциална повреда. е абравя те да се консултирате с инструк иите а потребителя на продукта а пове е подробности.

о и продукт е предна на ен само а употреба на акрито.

тати ното електри ество може да б де вредно а електронните компоненти. а редете стати ното електри ество от тялото си (т.е. докоснете а емен гол метал), преди да докоснете продукта.

стро ството не с д ржа асти, обслужвани от потребителя. е се опитва те да обслужвате продукта и никога не го ра глобява те.

е ра лива те рана или те ност в р у ва ия продукт и никога не п а те предмети в отворите на ва ия продукт.

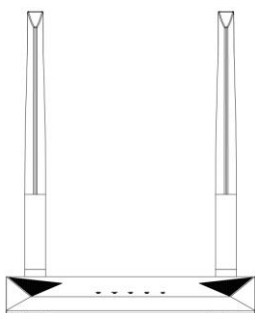
е и пол ва те то и продукт в бли ост до вода, места с висока влажност или конден а ия.

а ете продукта дал е от радиатори и други и то ни и на топлина.

ова устро ство не е предна на ено а работа от де а.

инаги и кл ва те продукта от електри еската мрежа преди по истване и и пол ва те само су а к рпа бе м .

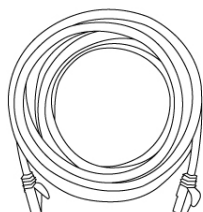
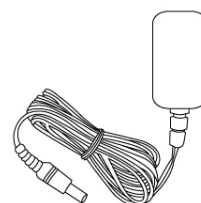
реди да апо нете да и пол вате то и продукт, моля, проверете дали липсва не о
в опаковката и се св ржете с ва ия т ргове , а да и искате липсва ия артикул(и):



***BR-6428nS V5
(5dBi Antenna x 2)***



CD-ROM

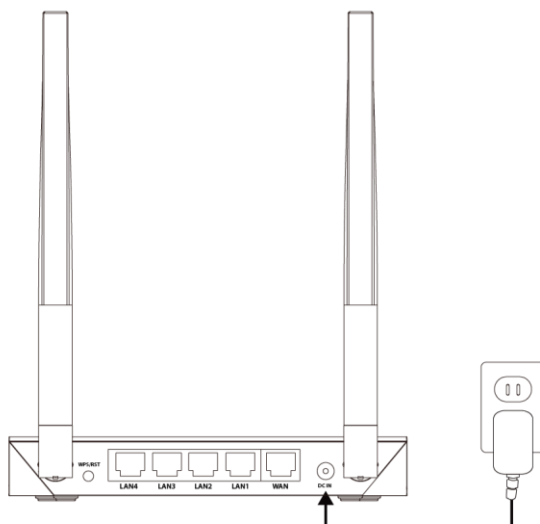


Ethernet

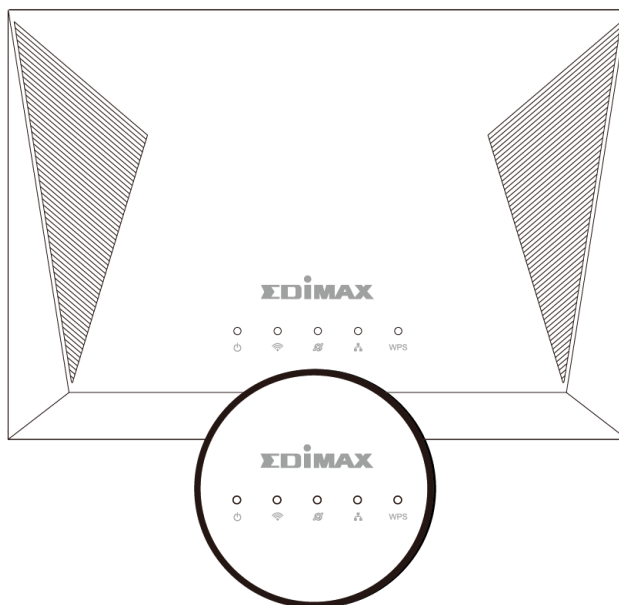


1.

5V DC



2. Проверете се, дали е светодиодът за захранване светил. Ако не, устройството не е правилно свързано.



3. Проверете Wi-Fi устройството (например компютър, таблет, смартфон), дали е настроено да се свърже с Wi-Fi мрежа с SSID „edimax_2.4G_xx“ и се свържете с него.



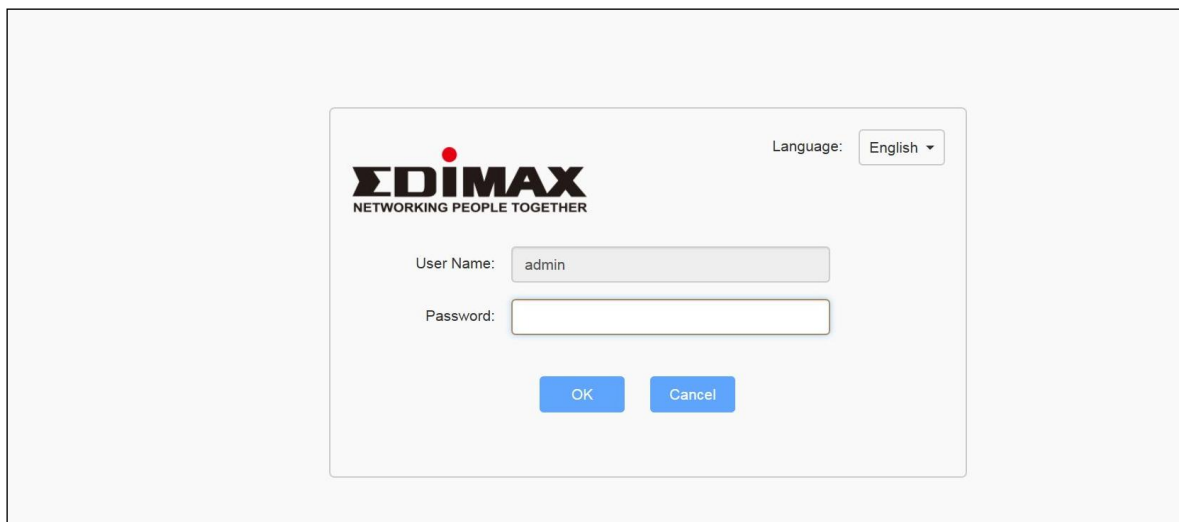
iOS 4

Android 4

-

4.

URL
http://192.168.2.1



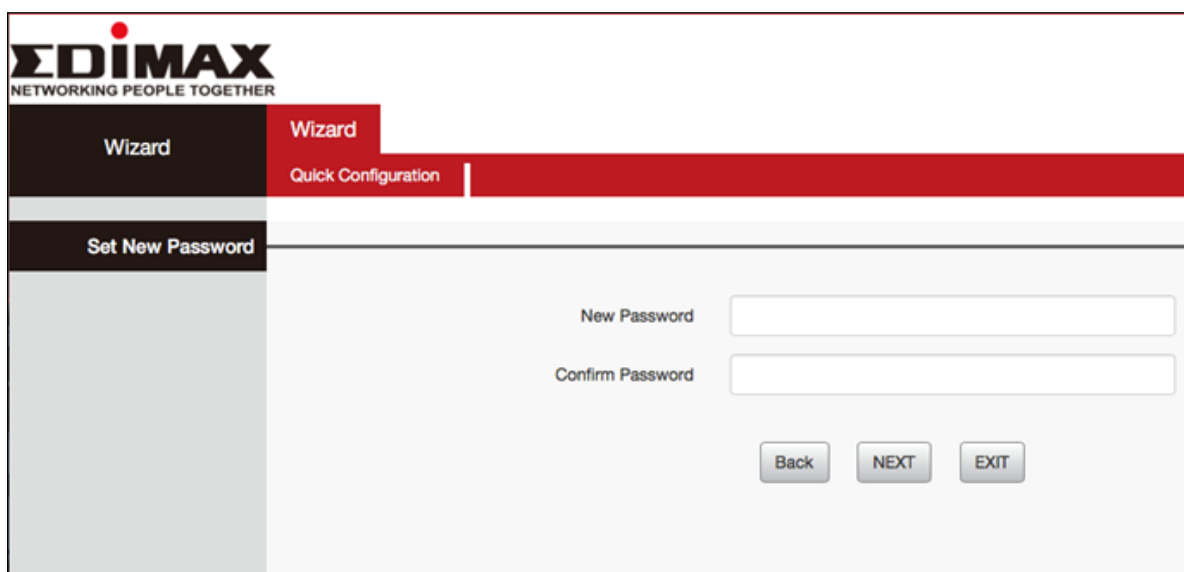
The image shows the EDIMAX login page. At the top left is the EDIMAX logo with the tagline "NETWORKING PEOPLE TOGETHER". At the top right is a language dropdown menu set to "English". In the center, there are two input fields: "User Name:" with the value "admin" and "Password:". Below these fields are two buttons: "OK" and "Cancel".

е б дете подканени да в ведете потребителско име и парола. отребителското име по подра биране е „admin“, а паролата по подра биране е „1234“.



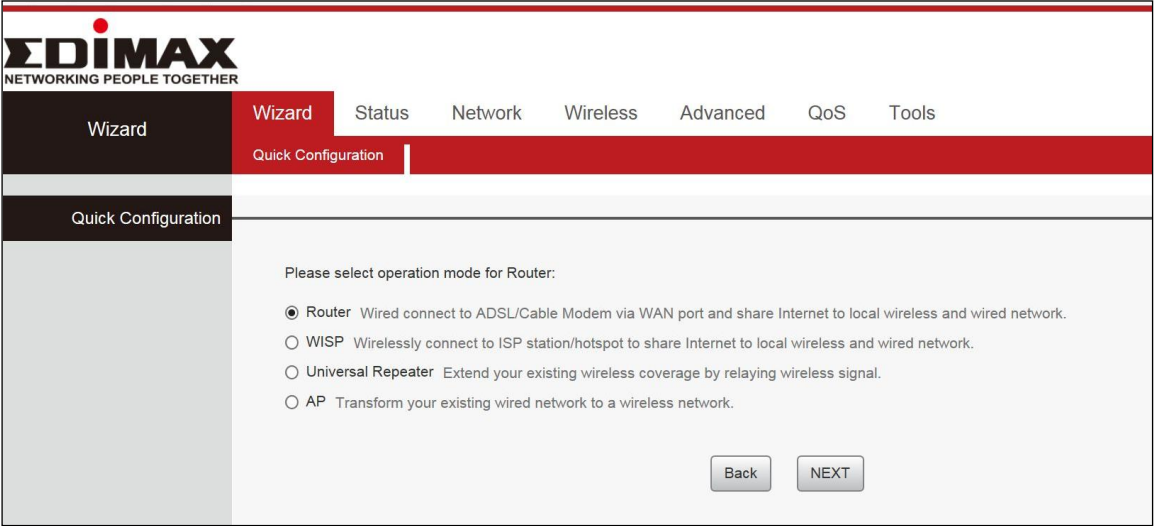
http://192.168.2.1,
IP

5. ведете новата парола, потв рдена и ракнете в р у „ Д“, а да прод лжите.



The image shows the EDIMAX "Set New Password" page. The top left features the EDIMAX logo and tagline. Below it is a navigation bar with "Wizard" and "Quick Configuration" tabs. The "Set New Password" tab is selected. The main area contains two input fields: "New Password" and "Confirm Password". At the bottom right are three buttons: "Back", "NEXT", and "EXIT".

6. берете режим а ва ия BR-6428nS V5 и ракнете в р у,, апред“, а да прод лжите.



Wi-Fi Router	(Ethernet)
WISP Mode	2,4 GHz / 5 GHz (Ethernet)
Уни рса н р ранс а р	Wi-Fi AP . AP
ка а с	Ethernet (Ethernet)

7. ледва те инструк иите на екрана, а да ав р ите настро ката. а пове е ин орма ия, моля, вижте р ководството а потребителя.

1. Системният светодиод не свети.

a. Проверете се, че адаптерът на рутера е правилно включен в електрически контакт.

b. Проверете се, че електрическият контакт е активен (работи), като включите друго електрическо устройство в него.

° . Проверете отново адаптера на рутера в контакта. Ако системният светодиод все още не свети, свържете се с вашия местен дилър, а не еска поддръжка.

2. Светодиодът WAN не свети.

a. Проверете се, че Ethernet кабелът (RJ-45) е правилно свързан към Ethernet порта на адаптера на рутера.

b. Проверете се, че другият край на Ethernet кабела (RJ-45) е правилно свързан към LAN картата на компютра или към вашия кабелен/xDSL Ethernet порт.

° . Проверете се, че LAN картата на вашия компютър е правилно инсталирана и конфигурирана.

d. Проверете се, че вашият кабелен/xDSL широколентов достъп работи и е конфигуриран правилно.

d. Проверете се с вашия местен дилър, а не еска поддръжка, ако Ethernet светодиодът все още не свети след горните процедури.

3. Нямам достъп до интернет.

a. Проверете се, че всички кабели са свързани правилно. Опитайте с друг Ethernet кабел.

b. Проверете дали имате достъп до уеббазирания конфигуриращ интернет съветник. Ако не, моля, уверете се, че вашият компютър е настроен да използва динамичен IP адрес. Обрънете се към ръководството на потребителя за насоки, ако не сте сигурни как да направите това.

° . Проверете в уеббазирания конфигуриращ интернет съветник отидете на Интернет > Настройка на WAN и проверете дали типът връзка е правилен. Ако не сте сигурни кой тип интернет връзка имате, моля, свържете се с вашия доставчик на интернет услуги (ISP).

d. Проверете компютъра си директно към модема и проверете дали имате достъп до интернет. Ако не можете, моля, свържете се с вашия доставчик на интернет услуги за помощ.

4. Не мога да отворя уеббазирания конфигуриращ интернет съветник.

a. Моля, уверете се, че вашият компютър е настроен да използва динамичен IP адрес. Обрънете се към ръководството на потребителя за насоки, ако не сте сигурни как да направите това.

5. Как да нулирам устройството си до фабричните настройки по подразбиране?

a. За да върнете устройството обратно към фабричните настройки по подразбиране, натиснете и държете бутона WPS/Нулиране повече от 10 секунди, докато светодиодът на антената започне да мига. Моля, изчакайте няколко минути, докато продуктът се рестартира. Когато устройството се рестартира, всички настройки ще бъдат нулирани. Проверете по подразбиране се показват на етикета на продукта на гърба на устройството.

6. абрави паролата си.

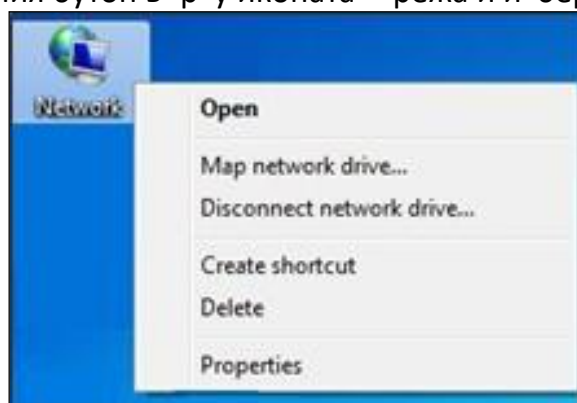
а. улира те рутера до абри ните настрóки по подра биране и и пол ва те потребителското име по подра биране admin и паролата по подра биране 1234. астро ките по подра биране се пока ват на етикета на продукта на г рба на устро ството, както е пока ано по-горе.

7. рема нете бе жи ната мрежа от ва ия комп т р.

ко промените бе жи ните настрóки на ва ето бе жи но устро ство, трябва да ги према нете с ответно от ва ия комп т р; в противен слу а може да не успеете да се св ржете бе жи но с това устро ство. о-долу е описано как да према нете бе жи на мрежа от ва ия комп т р.

Windows 7

т пка 1: ракнете с десния бутон в р у иконата режа и и берете во ства.



т пка 2: берете правление на бе жи ни мрежи.



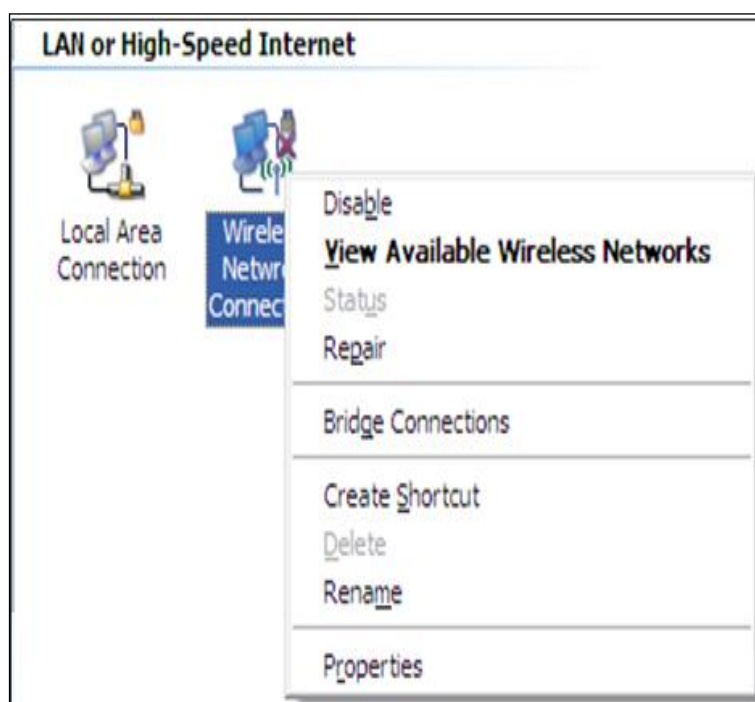
ка 3: р и на а р а и раkn р у р а ни р а а.



4: Wireless Networks

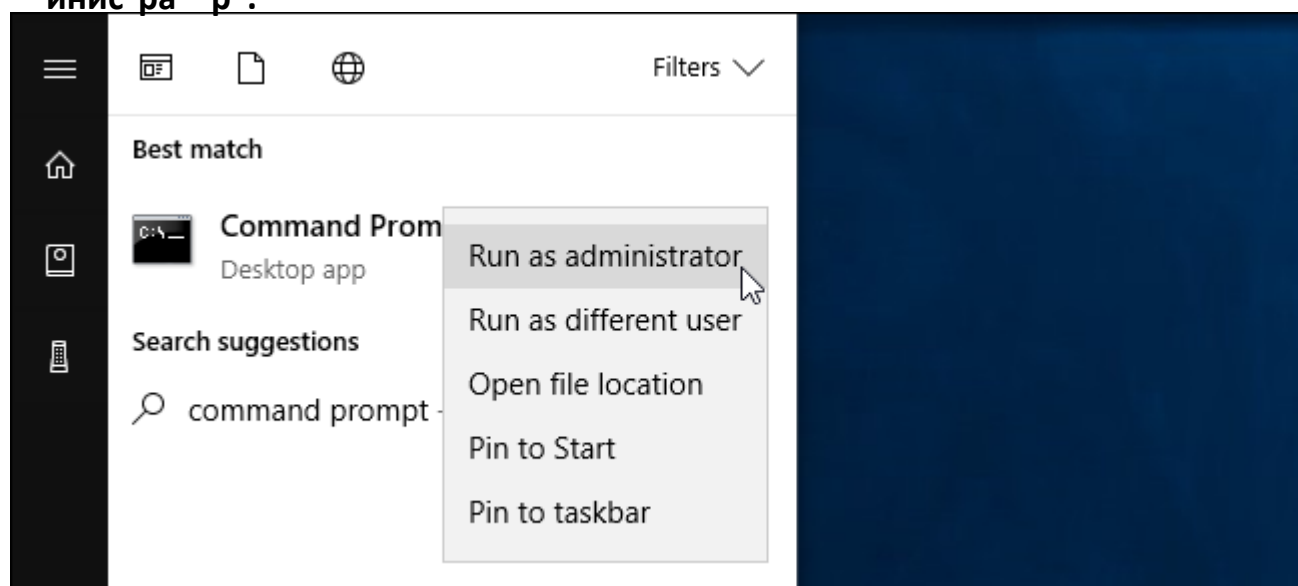


тпка 5: щракнете в прозореца Wireless network, и берете името на безжичната мрежа под предположителни мрежи и след това щракнете в прозореца бутоната рема ване.



Windows 8

тпка 1: щракнете в менюто "Започнете", щракнете в менюто "Програми", щракнете в менюто "Програми" и щракнете в менюто "Програми".



тпка 2: въведете следната команда „netsh wlan show profiles“ и натиснете Enter, за да покажете списък с имена на Wi-Fi мрежи:

т пка 3. амерете името на про ила на мрежата, която искате да према нете.
ведете следната команда „netsh wlan delete profile name="PROFILE NAME"”

```
Administrator: Command Prompt
Microsoft Windows [Version 10.0.10586]
(c) 2015 Microsoft Corporation. All rights reserved.

C:\WINDOWS\system32>netsh wlan show profiles

Profiles on interface Wi-Fi:

Group policy profiles (read only)
-----
    <None>

User profiles
-----
    All User Profile      : Squawk Net - 5GHz
    All User Profile      : HOME-D12F
    All User Profile      : Asus-N16
    All User Profile      : TELUS2410
    All User Profile      : SHAW-1C4A60
    All User Profile      : BTHub5-HZXC
    All User Profile      : BTWifi-with-FON
    All User Profile      : BTWifi
    All User Profile      : BTWifi-with-FON
```

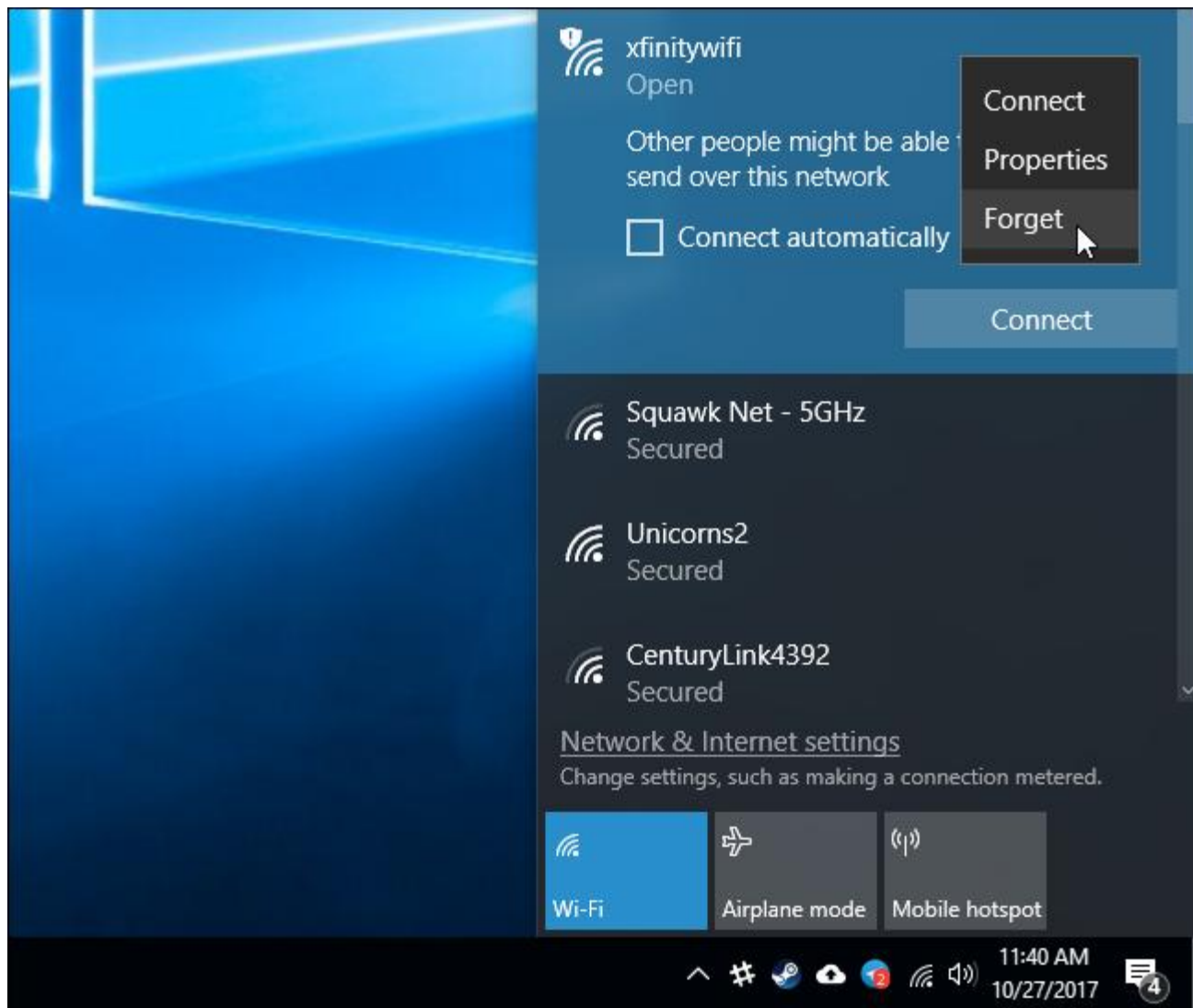
като амените „ О “ с името на мрежата, която
искате да према нете.

```
C:\WINDOWS\system32>netsh wlan delete profile name="BTWifi"
Profile "BTWifi" is deleted from interface "Wi-Fi".

C:\WINDOWS\system32>
```

Windows 10

Фигура 1: Отворете и скачайте драйвер за Wi-Fi от системната област. Кликнете с десния бутон или натиснете продължително името на мрежата, която искате да преминете, и изберете „Автоматично свързване“.



Р Р

вторско право Edimax Technology Co., Ltd. вси ки права апа ени. икаква аст от та и публика ия не може да б де в прои веждана, предавана, транскрибирана, с ранявана в система а и вли ане или превеждана на ко то и да е е ик или комп т рен е ик, под каквато и да е орма или по как вто и да е на ин, електронен, ме ани ен, магнитен, опти ен, ими ески, р ен или друг, бе предварително писмено ра ре ение от Edimax Technology Co., Ltd.

Edimax Technology Co., Ltd. не прави никакви деклара ии или гаран ии, и ри ни или подра бира и се, по отно ение на с д ржанието на настоя ото и конкретно от в рля всякакви гаран ии, продаваемост или годност а конкретна ел. секи со туер, описан в това р ководство, се продава или ли ен ира так в, как вто е. ко програмите се окажат де ектни след акупуването им, купува т (а не та и компания, не ният дистрибутор или т ргове) поема ялата ена на ялото необ одимо обслужване, ремонт и всякакви слу а ни или последва и ети, прои ти а и от де ект в со туера. Edimax Technology Co., Ltd. си апа ва правото да прера глежда та и публика ия и да прави промени от време на време в не ното с д ржание, бе ад лжението да уведомява което и да е ли е а такава реви ия или промени.

родукт т, ко то сте акупили, и екран т а настро ка може да и глеждат малко по-ра ли ни от пока аните в то и QIG. о туер т и спе и ика иите подлежат на промяна бе предупреждение. оля, посетете на ия уебса т www.edimax.com а актуали а ии. си ки имена на марки и продукти, споменати в това р ководство, са т рговски марки и/или регистрирани т рговски марки на с ответните им притежатели.

Декларацията на намяса на федералната комисия по комуникациите
ова оборудване е тествано и е установено, е отговаря на ограниченията на радиоустройството от клас В, с гласност 15 от правилата на FCC. Е и ограничения са предназначени да осигурят разумна средна вредни смущения в жилищата на инсталацията. Ова оборудване генерира, и ползва и може да излъчва радиоестотна енергия и, ако не е инсталирано и използвано в съответствие с инструкциите, може да причини вредни смущения в радиокомуникациите.

преки това, няма гаранция, че няма да възникнат смущения при определена инсталация. Като това оборудване при излъчване вредни смущения в радио- или телевизионното приемане, което може да се определи чрез измерване и включване на оборудването, потребителят се насърчава да опита да коригира смущенията чрез една или повече от следните мерки:

1. Пренасочете или преместете приемната антена.
2. Проверете разстоянието между оборудването и приемника.
3. Проверете оборудването към контакт в верига, разположена от тях, към която е свързан приемникът.
4. Консултирайте се с търговеца или опитен радиотехник за помощ.

FCC внимание

Ова устройство и неговата антена не трябва да се намират заедно или да работят заедно с друга антена или предавател. Ова устройство е в съответствие с част 15 от правилата на FCC. Работата е предмет на следните две условия: (1) това устройство не може да причинява вредни смущения и (2) това устройство трябва да приема всякакви полувълнови смущения, включително смущения, които могат да причинят нежелана работа. Съсипки промени или модификации, които не са ирично одобрени от страната, отговорна за отговора, могат да анулират правото на работа с оборудването.

Декларацията и лагане на радиацията на федералната комисия по комуникациите (FCC).

Ова оборудване отговаря на изискванията на FCC за лагане на радиация, определени за неконтролирана среда. За да се избегне възможността за превишаване на граничните на радиоестотно и лагане на FCC, близостта на ора до антената не трябва да бъде по-малко от 2,5 см (1 инч) по време на нормална работа.

Изискванията за радиоестотно и лагане на федералната комисия по комуникациите (FCC).

Отговорността за SAR е установено в конфигурациите на преносими компютри с PCMCIA слот отстранени близо до ентран, както е тествано в приложението за сертифициране, и може да се използва в преносими компютри с по-схождо подобни и ескирамери, конструкция и електрически и радиоестотни характеристики. Изполването в други устройства, като PDA или лаптопи, не е разрешено. Ова предавател е ограничен и използван с същите и ната антена, тествана в заявлението за сертифициране. Антената(ите), и използвана(и) а то и предавател, не трябва да бъде разположена или да работи заедно с друга антена или предавател.

Декларацията за отговорност на RED

Отговорност с Директива 2014/53/ за радиооборудване (RED)

С отговорност с член 10.8(a) и 10.8(b) от RED, следващата таблица предоставя информация за използваните естотни ленти и максималната радиоестотна мощност на предаване на продукта за продажба в:

Frequency range (MHz)	Max. Transmit Power (dBm)
2412-2472	19.39 dBm

Предоставя се опростена декларация за отговорност, както следва: член 10, параграф 9

Настоящото Edimax Technology Co., Ltd. декларира, че радиооборудването тип 300M бежово рутер е в съответствие с Директива 2014/53/

Линият текст на декларацията за отговорност е достъпен на следния интернет адрес

адрес: <http://www.edimax.com/edimax/global/>

е опасност

Ова оборудване е проектирано с на-голяма грижа за безопасността на тези, които го инсталират и използват. Препоръчва се обръщане специално внимание на опасностите от токов удар и статично електричество при работа с електрическо оборудване. Предупредително всички указания на това и на проиждителя на компютра трябва да се спазват по всяко време, а да се гарантира безопасното използване на оборудването.

ерсията ETSI на това устройство е предназначена за домашна и офисна употреба в Австрия, Белгия, България, Ирландия, Дания, Финландия, Франция, Германия, Гърция, Италия, Нидерландия, Португалия, Румъния, Швеция, Испания, Великобритания и Обединеното кралство. Еерсията ETSI на това устройство също е разрешена и ползвана в страните-членки на EFTA: Исландия, Лихтенщайн, Норвегия и Швейцария.

трани от , които не са
предназначени за употреба
ито една

EU Declaration of Conformity

- English:** This equipment is in compliance with the essential requirements and other relevant provisions of Directive 2014/53/EU, 2014/35/EU.
- Français:** Cet équipement est conforme aux exigences essentielles et autres dispositions de la directive 2014/53/EU, 2014/35/EU.
- Čeština:** Toto zařízení je v souladu se základními požadavky a ostatními příslušnými ustanoveními směrnic 2014/53/EU, 2014/35/EU.
- Polski:** Urządzenie jest zgodne z ogólnymi wymaganiami oraz szczególnymi warunkami określonymi Dyrektywą UE 2014/53/EU, 2014/35/EU.
- Română:** Acest echipament este în conformitate cu cerințele esențiale și alte prevederi relevante ale Directivei 2014/53/UE, 2014/35/UE.
- Русский:** Это оборудование соответствует основным требованиям и положениям Директивы 2014/53/EU, 2014/35/EU.
- Magyar:** Ez a berendezés megfelel az alapvető követelményeknek és más vonatkozó irányelveknek (2014/53/EU, 2014/35/EU).
- Türkçe:** Bu cihaz 2014/53/EU, 2014/35/EU direktifleri zorunlu istekler ve diğer hükümlerle ile uyumludur.
- Українська:** Обладнання відповідає вимогам і умовам директиви 2014/53/EU, 2014/35/EU.
- Slovenčina:** Toto zariadenie spĺňa základné požiadavky a ďalšie príslušné ustanovenia smerníc 2014/53/EU, 2014/35/EU.
- Deutsch:** Dieses Gerät erfüllt die Voraussetzungen gemäß den Richtlinien 2014/53/EU, 2014/35/EU.
- Español:** El presente equipo cumple los requisitos esenciales de la Directiva 2014/53/EU, 2014/35/EU.
- Italiano:** Questo apparecchio è conforme ai requisiti essenziali e alle altre disposizioni applicabili della Direttiva 2014/53/EU, 2014/35/UE.
- Nederlands:** Dit apparaat voldoet aan de essentiële eisen en andere van toepassing zijnde bepalingen van richtlijn 2014/53/EU, 2014/35/EU.
- Português:** Este equipamento cumpre os requisitos essenciais da Directiva 2014/53/EU, 2014/35/EU.
- Norsk:** Dette utstyret er i samsvar med de viktigste kravene og andre relevante regler i Direktiv 2014/53/EU, 2014/35/EU.
- Svenska:** Denna utrustning är i överensstämmelse med de väsentliga kraven och övriga relevanta bestämmelser i direktiv 2014/53/EU, 2014/35/EU.
- Dansk:** Dette udstyr er i overensstemmelse med de væsentligste krav og andre relevante forordninger i direktiv 2014/53/EU, 2014/35/EU.
- suomen kieli:** Tämä laite täyttää direktiivien 2014/53/EU, 2014/35/EU. oleelliset vaatimukset ja muut asiaankuuluvat määräykset.

FOR USE IN

AT	BE	BG	CZ	DK	DE
EE	IE	EL	ES	FR	HR
IT	CY	LV	LT	LU	HU
MT	NL	PL	PT	RO	SI
SK	FI	SE	UK	UK(PN)	TR
IS	LI	NO	CH	RU	UA



и р к и а WEEE и и р н на р у к а



края на експлоатацията и животното и продукт не трябва да се третира като битов или об
отпадък. О трябва да бъде предаден в съответния сбирателен пункт за рециклиране на
електрическо и електронно оборудване

оборудване или врати на доставката и вряне.

к а р а и а с с и

и , Edimax Technology Co., Ltd., к а р и р а н а н а а и н а р н с ,
исан - у р у а н а р н а и и с к а н и а н а р й с к и
и р к и и а р а и р у а н .

Equipment: 300M wireless router

Model No.: BR-6428nS V5

па ени са следните европе ски стандарти а с ествени и исквания:

2014/53/EU

Spectrum	:	ETSI EN 300 328 V2.2.2 (2019-07)
EMC	:	ETSI EN 301 489-1 V2.2.3 (2019-11) Draft ETSI EN 301 489-17 V3.2.2 (2019-12)
EMF	:	EN 50665:2017
Safety (LVD)	:	IEC 62368-1:2014 (2nd Edition) EN 62368-1:2014+A11:2017

родукт т носи маркировка CE:



Дата и място на и даване: 31/декември/2018 г., нд овен

одпис:

David Huang
Managing Director
Edimax Technology Europe B.V.
Fijenhof 2,
5652 AE Eindhoven,
The Netherlands

о и продукт вкл ва со тuer, ко то е предмет на GNU General Public License версия 2. програмата е бе платен со тuer и се ра пространява бе никакви гаран ии от страна на автора. ие предлагаме, валидно а на -малко три години, да ви предоставим, сре у такса, не по-голяма от ра одите а и и еско и в р ване на ра пространство на и то ника, п лно ма инно етимо копие на с ответния и оден код.

о и продукт е бе в ме ден со тuer, ко то не отговаря на и искванията на GNU/GPL-версия 2. Das Programm ist eine sog. „ вободен со тuer“, der Autor stellt das Programm ohne irgendeine Gewährleistungen zur Verfügung. Wir bieten Ihnen für einen Zeitraum von drei Jahren an, eine vollständige maschinenlesbare Kopie des Quelltextes der Program zur Verfügung zu stellen – zu nicht höheren Kosten als denen, die durch den physikalischen Kopiervorgang anfallen.

GNU O

ерсия 2, ни 1991 г

Copyright (C) 1989, 1991 Free Software Foundation, Inc. 51 Franklin Street, Fifth Floor, Boston, MA 02110-1301, секи има право да копира и ра пространява дословни копия на то и ли ен ионен документ, но промяната му не е ра ре ена.

реамб л

и ен ите а пове ето со тuer са предна на ени да отнемат свободата ви да го споделяте и промените. а ра лика от това, GNU General Public License има а ел да гарантира ва ата свобода да споделяте и промените свободен со тuer - а да сте сигурни, е со тuer т е бе платен а вси ките му потребители. о и об публи ен ли ен се прилага а по-голямата аст от со тuera на Free Software Foundation и а всяка друга програма, иито автори се ангажират да го и пол ват. (место това някои други со тuerи на Free Software Foundation се покриват от GNU Lesser General Public License.) ожете с о да го приложите к м ва ите програми.

огато говорим а бе платен со тuer, имаме предвид свободата, а не ената. а ите об и публи ни ли ен и са предна на ени да гарантират, е имате свободата да ра пространявате копия на бе платен со тuer (и да таксувате а та и услуга, ако желаете), е полу авате и одния код или можете да го полу ите, ако искате, е можете да промените со тuer или да и пол вате асти от него в нови бе платни програми; и е наете, е можете да правите те и не а.

а да а итим ва ите права, ние трябва да направим ограни ения, които абраняват на никого да ви откаже те и права или да поиска от вас да се откажете от правата. е и ограни ения се превр ат в определени отговорности а вас, ако ра пространявате копия на со тuera или ако го моди и ирате.

апример, ако ра пространявате копия на такава програма, не ависимо дали бе платно или сре у апла ане, трябва да предоставите на полу ателите вси ки права, които имате. рябва да сте сигурни, е те с о полу ават или могат да полу ат и одния код. трябва да им покажете те и условия, а да наят правата си.

ие а итаваме ва ите права с две ст пки: (1) а итаваме авторските права в р у со тuera и (2) предлагаме ви то и ли ен , ко то ви дава аконно ра ре ение да копирате, ра пространявате и/или моди и ирате со тuera.

о така, а а ита на всеки автор и на а, искаме да сме сигурни, е вси ки ра бират, е няма гаран ия а то и бе платен со тuer. ко со тuer т е моди и иран от няко друг и е предаден, ние искаме неговите полу атели да наят, е това, което имат, не е оригинал т, така е вси ки проблеми, в ведени от други, да не се отра ят на репута ията на оригиналните автори.

накрая, всяка бе платна програма е постоянно астра ена от со тuerни патенти. скаме да и бегнем опасността прера пространителите на бе платна програма да полу ат индивидуално ли ен и а патенти, което на практика прави програмата асна собственост. а да предотвратим това, ние и ясни ме, е всеки патент трябва да б де ли ен иран а бе платна употреба от вси ки или и об о да не се ли ен ира.

ледват то ните условия а копиране, ра пространство и моди и иране.

О О , О Од

0. о и ли ен се прилага а всяка програма или друго прои ведение, което с д ржа бележка, поставена от притежателя на авторските права, е може да се ра пространява с гласно условията на то и Об публи ен ли ен . „ програмата“, по-долу, се отнася до всяка такава програма или работа, а „„работа, ба ирана на програмата““ о на ава или програмата, или всяка прои водна работа с гласно акона а авторското право: тоест, работа, с д ржа а програмата или аст от него, дословно или с моди ика ии и/или преведени на друг е ик. (о-натат к превод т е вкл ен бе ограни ение в термина „моди ика ия“.) секи ли ен ополу ател се адресира като „вие“. Де ности, ра ли ни от копиране, ра пространство и моди и иране, не се покриват от то и и ен ; те са и в н неговия об ват. кт т на и п лнение на програмата не е ограни ен и и од т от програмата се покрива само ако с д ржанието му представлява прои ведение, ба ирано на програмата (не ависимо дали е направено ре и п лнение на програмата). Дали това е вярно ависи от това какво прави програмата.

1. ожете да копирате и ра пространявате дословни копия на и одния код на програмата, така както го полу авате, в в всеки носител, при условие е на видно място и по под одя на ин публикувате в р у всяко копие под одя а бележка а авторски права и отка от гаран ия; ке

непоказват всички абележки, които се отнасят до този и е и до липсата на каквато и да е гаранция; и да не на всички други полувателите на програмата копие от този и е аедно с програмата.

можете да таксувате таксата и и еския акт на превръляне на копие и можете по ваш и бор да предложите гаранционна а ита в амяна на такса.

2. можете да модифицирате своето копие или копия на програмата или която и да е част от нея, като по този начин о о рмите прои ведение, базирано на програмата, и да копирате и разпространявате такива модификации или прои ведение с гласно условията на а дел 1 по-горе, при условие че отговаряте и на всички те и условия:

а) трябва да накарате модифицираните алове да съдържат абележими бележки, в които се посочва, че сте променили а лове и датата на всяка промяна.

б) не трябва да направите така, че всяко прои ведение, което разпространявате или публикувате, което и яло или асти не съдържат или е и влеено от програмата или която и да е част от нея, да бъде ли е ирано като яло бе платно а всички трети страни с гласно условията на този и е .

в) когато модифицирате програмата обикновено ете команди интерактивно, когато се изпълнява, трябва да я накарате, когато стартира а такава интерактивна употреба по на -обикновен начин, да отпечата или покаже с об ение, вкл ително под одя о и вестие а авторски права и и вестие, че няма гаранция (или в противен слу а , ка ва ки, е предоставяте гаранция) и е потребителите могат да разпространяват програмата при те и условия, и ка ва ки на потребителя как да види копие от този и е . (кл ение: ако самата програма е интерактивна, но обикновено не отпечата такава с об ение, вашата работа, базирана на програмата, не е ад лжена да отпечата с об ение.)

е и и исквания се отнасят а модифицираната работа като яло. когато разпо навяем раз дели от това прои ведение не са и влеени от програмата и могат раз умно да се с итат а не ависими и отделни прои ведения сами по себе си, тогава този и е и неговите условия не се прилагат а те и раз дели, когато ги разпространявате като отделни прои ведения. о когато разпространявате едни и с и раз дели като аст от едно яло, което е прои ведение, базирано на програмата, разпространението на ялото трябва да бъде с гласно условията на този и е , иито раз ре ения а други ли е и ополу ателите се раз простират в р у ялото яло и по този начин до всеки и всяка аст не ависимо ко я е написал.

о този и е намерението на този раз дел не е да претендира а права или да оспорва вашите права в р у работа, написана и яло от вас; по-скоро намерението е да се упражни правото да се контролира разпространението на прои водни или колективни прои ведения, базирани на програмата.

Освен това простото обединяване на друго прои ведение, което не е базирано на програмата, с програмата (или с прои ведение, базирано на програмата) в р у обем от носител а с ранение или разпространение не поставя другото прои ведение в об вата на този и е .

3. можете да копирате и разпространявате програмата (или прои ведение, базирано на нея, с гласно раз дел 2) в обектен код или и п лнима орма с гласно условията на раз дели 1 и 2 по-горе, при условие че правите и едно от следните не а:

а) ридружете го с п лния с ответен ма инно етим и оден код, ко то трябва да бъде раз пространен с гласно условията на раз дели 1 и 2 по-горе на носител, об и а но и пол ван а обмен на со туер; или,

б) ридружете го с писмена о ерта, валидна на -малко три години, да предоставите на трета страна, сре у такса, не по-висока от вашите раз оди а и и еско и в р ване на разпространение на и то ника, п лно ма инно етим о копие на с ответния и оден код, което да бъде раз пространявани с гласно условията на раз дели 1 и 2 по-горе на носител, об и а но и пол ван а обмен на со туер; или,

в) ридружете го с ин орма ията, която сте полу или относно предложението а разпространение на с ответния и оден код. (а и алтернатива е раз ре ена само а некомерсиално разпространение и само ако сте полу или програмата в обектен код или и п лнима орма с такава о ерта, в с ответствие с подра дел б по-горе.)

одният код а прои ведение о на ава предп о итаната орма на прои ведението а и в р ване на модификации в него. а и п лнима работа п лен и оден код о на ава елия и оден код а всички модули, които съдържат, п л с всички св р ани а лове с де ини ия на интер е са, п л с скриптовите, и пол вани а контрол на компилирането и инсталирането на и п лнимия а л. преки това, като сп е иално и кл ение, разпространеният и оден код не трябва да вкл ва ни о, което обикновено се разпространява (в и одна или двои на орма) с основните компоненти (компилятор, ядро и т.н.) на опера ионната система, на която се изпълнява и п лнимият а л, освен ако самият то и компонент не придружава и п лнимия а л.

когда разпространението на и п лним а л или обектен код се прави ре предлагане на дост п а копиране от определено място, тогава предлагането на еквивалентен дост п а копиране на и одния код от с ото място се с ита а разпространение на и одния код, в преки е трети страни не са принудени да копират и то ник аедно с обектния код.

4. ямате право да копирате, модифицирате, подли е ирате или разпространявате програмата, освен както е и ри но предвидено в този и е . секи опит по друг на и н да копирате, модифицирате, подли е ирате или разпространявате програмата е невалиден и автомати но е прекратен а ите права по този и е .

